


LOMBOK

Anexo TFG-Alexa



Álvaro Rodríguez-Moroy Porcel

Instalación de Lombok

Lombok es una librería que permite hacer el código más limpio y legible ya que incluye todos los métodos típicos de un objeto java como los POJOS o los DTO.

Se puede seguir la documentación desde su página web:

<https://projectlombok.org/setup/eclipse>

Así lo primero es bajarse el jar y ejecutarlo:

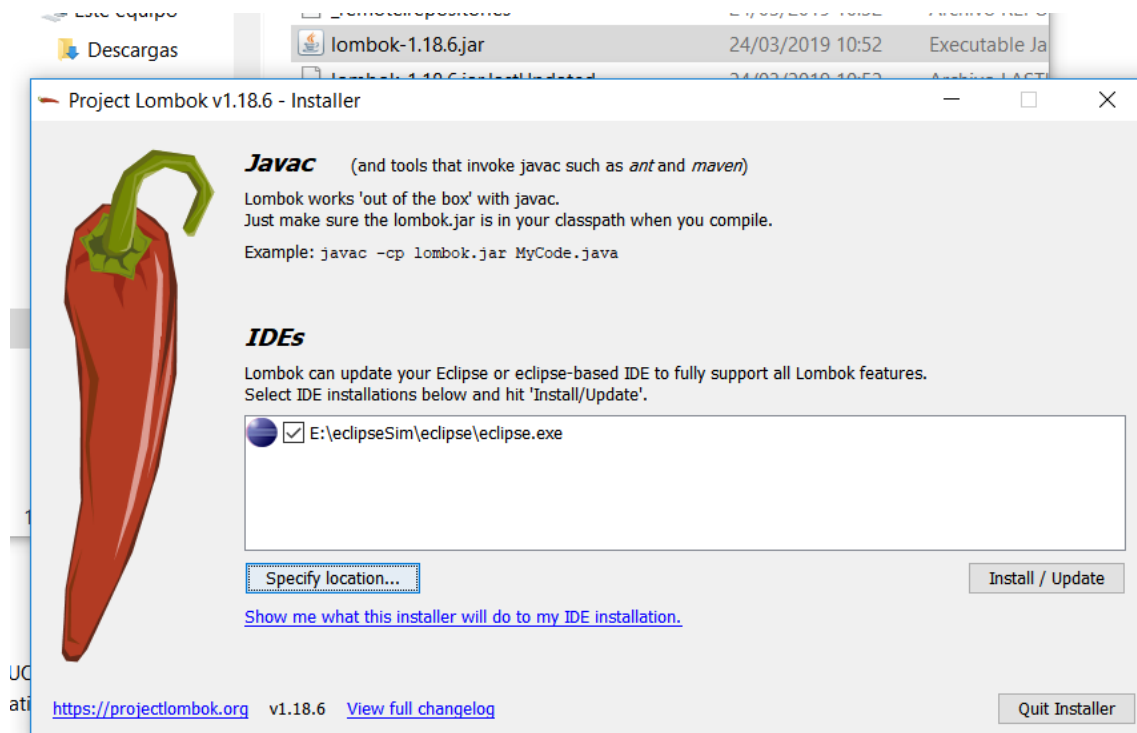


Ilustración 1 - Instalación de Lombok

Y una vez instalado el jar en el equipo y reiniciado el Eclipse, ya se tiene automáticamente los métodos que se deseen con una simple anotación:

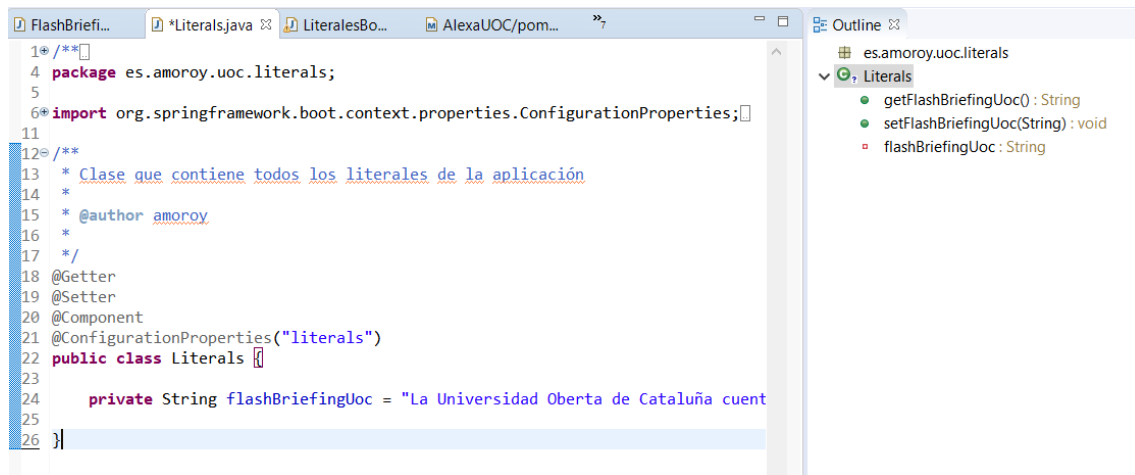


Ilustración 2 - Utilización de Lombok